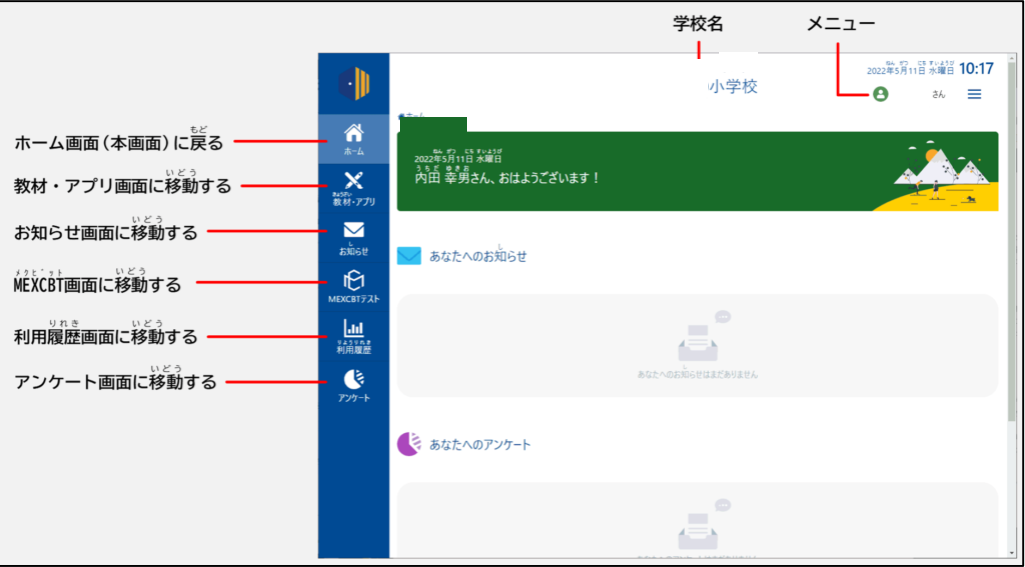


●ホーム画面の構成



●教材・アプリを利用する

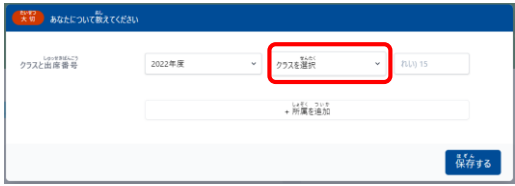
使用する教材やアプリのリンク（URL）が登録されています。  
SKYMENU・東書タブレットドリルは、毎回アカウントやパスワードを入力することなく、ログインすることができます。

※タブレットドリルは、別途操作が必要になります。  
※SKYMENUは、アイコンをタップするだけでログインできます。



※初回ログイン時について

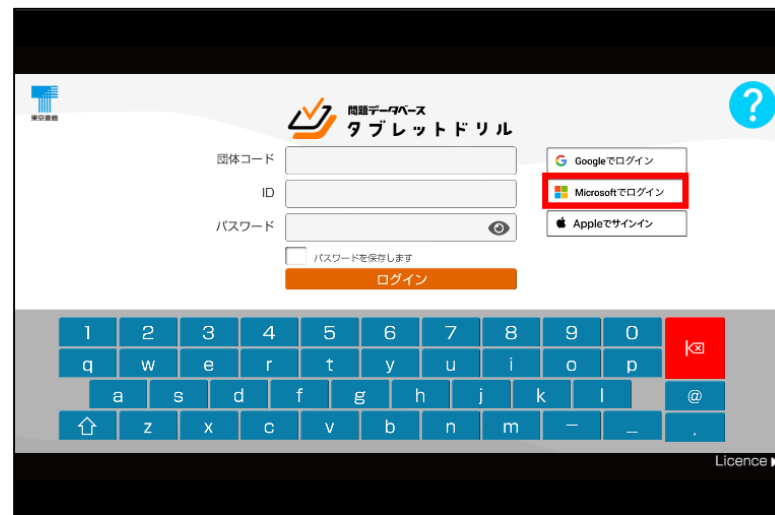
「あなたについて教えてください」の画面は、2022年9月以降に転入してきた、児童生徒に表示されます。「クラスを選択」から所属している学級を選択して、「保存する」ボタンをタップしてください。



①L-Gateにログインし、メニューの「教材・アプリ」から「タブレットドリル」を選択してください。



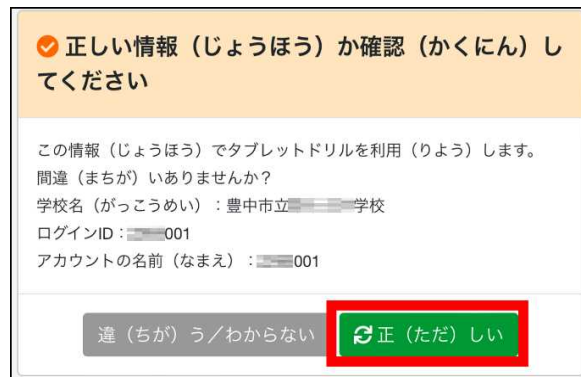
②「Microsoftでログイン」をタップ。



③「承諾」をタップしてください。



④ログインIDと名前が同じかを確認し、「正（ただ）しい」をタップ。



⑤タブレットドリルにログインできます。



※2回目以降のログインに関しては、**③・④の操作は不要**になります。

③ グループに登録されたテストの一覧が表示されますので、受けたいテストをタップします。

① メニューの「MEXCBTテスト」をタップします。



② テストグループ一覧が表示されますので、受けたいテストグループをタップします。



④ 新しいタブが開き、テストの画面が表示されますのでテストに解答します。

