

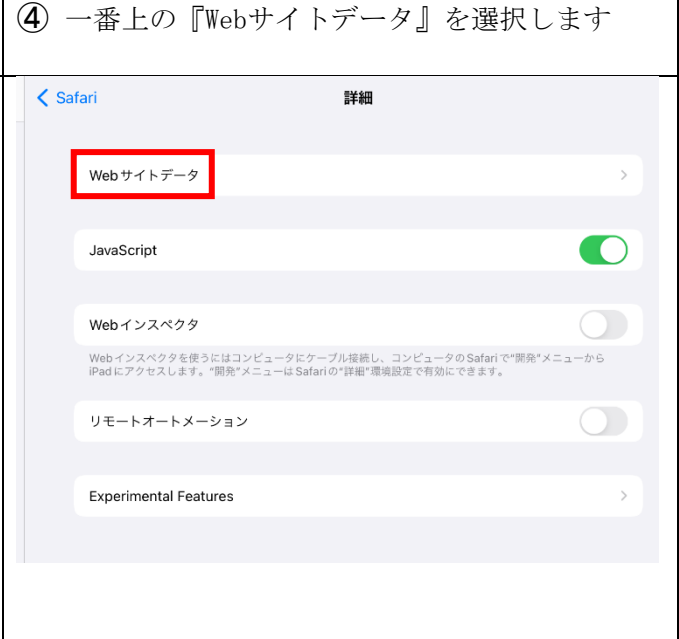




東京書籍タブレットドリルの不具合について

タブレットドリル使用中に「問題スライドのページ送りができない事象」が発生しています。
 不具合解消には、端末ごとにキャッシュクリアを行う必要があります。
 下記方法にて「iPadのキャッシュクリア」を行ってください。

<p>①『設定』をタップします</p> 	<p>②項目をスクロールし『Safari』を選択します</p> 
<p>③ 項目をスクロールし一番下の『詳細』を選択します</p> 	<p>④ 一番上の『Webサイトデータ』を選択します</p> 
<p>⑤表示された項目の中から『tokyo-shoseki.co.jp』を左にスライド</p> 	<p>⑥右側に表示される『削除』をタップ</p> 

⑦一度ブラウザを閉じてから数秒後に再度開き、ログインしてからご利用ください。